

「販売士専用サイト」マニュアル

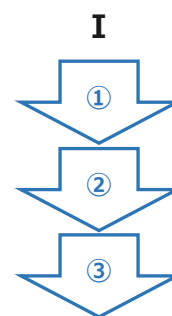
販売士専用サイト URL : <https://hanbaishi.cloud-cafe.biz/>

青字：「販売士専用サイト」の処理

赤字：「販売士専用サイト」以外の処理

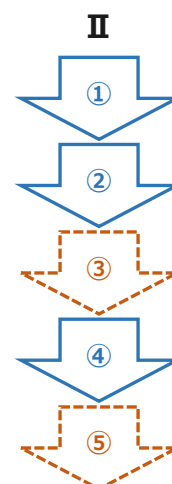
【Ⅰ 初めて「販売士専用サイト」をご利用の方】

- ① メールアドレスの確認（仮登録：メールアドレス／パスワードの登録）
- ② 基本情報の登録（本登録）
- ③ 資格の登録



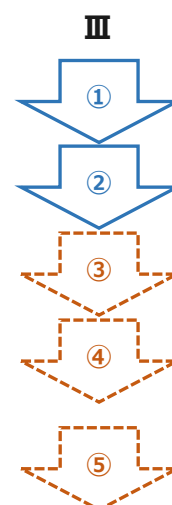
【Ⅱ 資格更新（通信教育をお申し込みの方）】

- ① 通信教育の申し込み
- ② 決済（お支払い）
- ③ 教材の発送 → 教材学習
- ④ 確認テスト
- ⑤ 認定証の発送



【Ⅲ 資格更新（講習会をお申し込みの方）】

- ① 講習会の申し込み
- ② 決済（お支払い）
- ③ 受講案内の発送
- ④ 講習会の受講
- ⑤ 認定証の発送



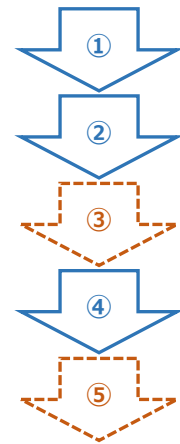
※2020年度は、新型コロナウイルス感染症の流行を踏まえ、

集合研修形式の「資格更新講習会」の開催を全国で中止いたしました。

「資格更新通信教育講座」をご受講いただきますようお願いいたします。

【Ⅳ 遅延更新（通信教育のみ）】

- ① 遅延更新（通信教育の申し込み）
- ② 決済（お支払い）
- ③ 教材の発送 → 教材学習
- ④ 確認テスト
- ⑤ 認定証の発送



【Ⅴ その他 ご利用方法】

- ・ ログイン
- ・ パスワード忘れ
- ・ 案内メールを再送
- ・ 凍結解除メール送信
- ・ 基本情報の編集
- ・ メールアドレスの変更

I 初めて「販売士専用サイト」をご利用の方

① メールアドレスの確認（仮登録：メールアドレス／パスワードの登録）



「販売士専用サイト」のトップ画面の「販売士専用サイトに登録されていない方はこちら」より
メールアドレスの登録を行います。

▼「販売士専用サイト」トップ画面

資格者専用サイト

ユーザ登録もしくはログインしてください。

はじめて販売士専用サイトをお使いの方へ

販売士専用サイトへの登録方法や、資格更新の流れなどについては、以下のマニュアルをご覧ください。

販売士専用サイトマニュアル

「販売士専用サイト」

本サイトは、販売士として資格をご登録いただいている方の専用サイトです。

■ 今年度（2020年度）資格更新対象者の方は、日本商工会議所から郵送する更新手続きの案内文書をご確認のうえ、お手続きくださいますようお願いいたします。

なお、案内文書は、9月28日から順次発送予定です。今年度更新対象の方で10月20日を過ぎても案内文書が届かない場合は、日本商工会議所・事業部までご連絡ください。

■ 専用サイトからメールの送信元アドレスが info@kentei.ne.jp に変更されました。

ドメイン指定受信を設定されている場合は変更をお願いします。

本サイトの

初めてサイトをご利用の方はこちらから

■ 販売士

・通信教育講座の受講中

・住所等の登録事項の変更申請

販売士専用サイトに登録されていない方はこちら

ログイン

メールアドレスとパスワードを入力してログインしてください。

メールアドレス

パスワード

☐ ログインを記憶する

ログイン

パスワードを忘れましたか？

ユーザ確認のメールを受け取っていませんか？

ユーザの資格解除方法のメールを受け取っていませんか？

登録したメールアドレスが不明な場合はこちら

▼「販売士専用サイト登録」画面へ

「販売士専用サイト登録」画面よりメールアドレス／パスワードを登録（仮登録）します。

▼「販売士専用サイト登録」画面

The screenshot shows the '資格者専用サイト' (Qualified Site) registration page. It includes a title '販売士専用サイトに登録する' and instructions for registration. Two buttons at the top right are labeled with red asterisks: '*A' for 'メールが届かない場合>' (If email doesn't arrive) and '*B' for '案内メールを再送する>' (Resend guide email). The form fields are: 'メールアドレス' (Email address), 'パスワード' (Password, 8 characters or more), and 'パスワード再入力' (Password re-entry). Below these is a 'プライバシーポリシー' (Privacy Policy) section with a checkbox for '同意する' (I agree). A large blue box with the text 'メールアドレスとパスワードを入力して登録します' (Enter email and password to register) has arrows pointing to the email and password fields. A red box with the text 'プライバシーポリシーに「同意する」にチェックすると、「登録する」ボタンが押せるようになります' (Check 'I agree' in the privacy policy to enable the 'Register' button) has an arrow pointing to the '同意する' checkbox. At the bottom is a blue '登録する' (Register) button.

登録後、入力したメールアドレス宛に販売士専用サイトよりメールが送信されます。

メール本文内の【本登録用 URL】にリンクし、基本情報をご入力ください。

注意：【本登録用 URL】の有効期限はメール送信から 48 時間以内となっております。

*** メールが届かない場合は、必ず A をご確認ください。**

*** 案内メールを再送する場合は、B をご確認ください。**

② 基本情報の登録（本登録）処理へお進みください。

② 基本情報の登録（本登録）



「基本情報登録」画面より**基本情報を登録（本登録）**します。

▼「基本情報登録」画面

資格者専用サイト アカウント ログアウト

ユーザ登録が完了しました。

販売士専用サイト：初期登録

① メールアドレスの確認 未確認
ログイン用のメールアドレス宛のメールが正しく送信できるかを確認します。
販売士専用サイトからのメールが届いているかを確認して、記載されている URL をクリックしてください。
[メールが届かない場合 >](#)

基本情報の入力はこちらから

② 基本情報の登録 未確認
氏名、生年月日、性別などの資格者の基本情報を登録します。

③ 資格の登録
保有している資格の証書番号を入力します。入力された番号は資格者データベースと照合されます。

[お持ちの資格の一覧](#) [証書番号を入力する](#)

[メールアドレスの変更](#) [確認メールを再送する](#) [基本情報を登録](#)

登録者情報

メールアドレス: aaa@smile-works.co.jp

姓名(フリガナ): [入力されていません](#)

生年月日: [入力されていません](#)

性別: [入力されていません](#)

☐ 特定商取引法に関わる表記

[プライバシーポリシー](#)

[販売士専用サイトマニュアル](#)

[基本情報の編集](#)

[ログアウト](#)



資格者専用サイト アカウント ログアウト

基本情報の編集

必要情報を入力後、登録します

基本情報 Basic Information

必須 姓(フリガナ) 全角のカタカナで入力してください。例：ニッショウ

必須 名(フリガナ) 全角のカタカナで入力してください。タロウ

必須 生年月日 1990 1月 1日 生年月日を西暦で入力してください。

必須 性別 性別を選択してください。

[基本情報を登録する](#)

登録者情報

メールアドレス: aaa@smile-works.co.jp

姓名(フリガナ): [入力されていません](#)

生年月日: [入力されていません](#)

性別: [入力されていません](#)

☐ 特定商取引法に関わる表記

[プライバシーポリシー](#)

[販売士専用サイトマニュアル](#)

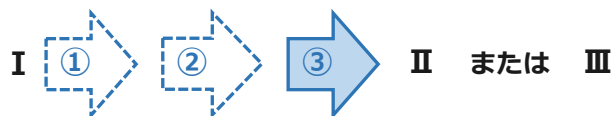
[基本情報の編集](#)

[ログアウト](#)



③ 資格の登録 へお進みください。

③ 資格の登録



ログイン後「資格情報の登録」画面より**保有資格の登録**が出来ます。

▼「販売士専用サイト」ログイン後画面

資格者専用サイト▲ アカウント ▼🔒 ログアウト

基本情報を更新しました。

登録者情報

メールアドレス
aaa@gmail.com

姓名(フリガナ)
ニッショウ ニチコ

生年月日
平成2年1月1日
(1990/01/01)

性別
女性

☐ 特定商取引法に関わる表記

☐ 販売士専用サイトマニュアル

販売士専用サイト：初期登録

① メールアドレスの確認
ログイン用のメールアドレス宛のメールが正しく送信できるかを確認します。
✓ 確認済み

② 基本情報の登録
氏名、生年月日、性別など
✓ 確認済み

③ 資格の登録
保有している資格の証書番号を入力します。入力された番号は資格者データと照合されます。
🔍 お持ちの資格の一覧 + 証書番号を入力する
🔴 未確認

資格の登録はこちらから



▼「資格情報の登録」画面へ

▼「資格情報の登録」画面

- * 証書番号は正しくご入力ください。

入力例：証 14 -1 第 999 99 号の方場合 ⇒ 14 -1-99999

- * 更新番号の説明は **G**、遅延更新の説明は **H** からご確認ください。




資格情報を登録すると、「更新可能な資格」画面に登録した資格表示されます。

▼「更新可能な資格」画面

Ⅱ 資格更新（通信教育をお申し込みの方）

① 通信教育の申し込み



ログイン後「更新手続き」画面より**通信教育の申し込み**ができます。

▼「販売士専用サイト」ログイン後画面

資格者専用サイト

ログインしました。

販売士専用サイト：初期登録

- ① メールアドレスの確認 ✓ 確認済み
ログイン用のメールアドレス宛のメールが正しく送信できるかを確認します。
- ② 基本情報の登録 ✓ 確認済み
氏名、生年月日、性別などの資格者の基本情報を登録します。
- ③ 資格の登録 ○ 未確認
保有している資格の証書番号を入力します。入力された番号は資格者データベースと照合されます。
[お持ちの資格の一覧](#) [+ 証書番号を入力する](#)

手続きの選択

ご希望する手続きを選択してください。

- 更新手続き
販売士の資格更新手続きに進みます。
[更新手続きに進む](#)

登録者情報

メールアドレス: aaa@gmail.com
姓名(フリガナ): ニッショウ ニチコ
生年月日: 平成2年1月1日 (1990/01/01)
性別: 女性

更新可能な資格

以下の資格が更新可能です。

- 2級販売士 10-2-999999
[✓ 更新処理](#)

☐ 特定商取引法に関わる表記
[販売士専用サイトマニュアル](#)
[基本情報の編集](#)

▼「更新可能な資格」画面

資格者専用サイト

更新可能な資格

更新する資格を選択してください。
以下の証書番号の資格の更新手続きを行うことができます。

- 証書番号(10-3-999999)
- 証書番号(25-1-999999)
- 証書番号(15-2-999999)

登録者情報

メールアドレス: aaa@gmail.com
姓名(フリガナ): ニッショウ ニチコ
生年月日:

▼「販売士資格更新の流れ」画面へ

▼「販売士資格更新の流れ」画面

資格者専用サイト

3級販売士 アカウント ▼ ログアウト

更新処理

特定商取引法に関わる表記

プライバシーポリシー

販売士専用サイトマニュアル

基本情報の編集

メールアドレス変更

ログアウト

証書番号 77-3-99999 確認済み

3

確認開始日時

確認完了日時

姓名(フリガナ) ニッショウ ニチコ

生年月日 平成2年1月1日 (1990/01/01)

上位級の確認

更新対象となる資格の級より上位の級を取得しており、かつ当該上位級の資格が有効期限内である方は、以下をご確認ください。

上位級更新について

資格更新

A) 通信教育に申し込む

販売士資格更新通信教育講座を受講・修了することにより、資格を更新いただけます。

※申込時に、更新料（6,758円）をクレジット決済またはコンビニ決済にてお支払いいただきます（更新料には資格更新手数料2,100円を含みます）。

※上記金額にはサイト利用手数料 378円が含まれています。

※教材到着後、本サイト上から確認テストをご受験いただき、合格することにより、更新手続きは完了となります。

通信教育申し込みはこちらから

申し込む



▼「通信教育申込み」画面

資格者専用サイト

3級販売士: 通信教育講座

申込

通信教育申し込みはこちらから

3級販売士: 通信教育講座に申し込みますか?

申し込む

戻る

登録者情報

メールアドレス aaa@gmail.com

姓名(フリガナ) ニッショウ ニチコ

生年月日 平成2年1月1日 (1990/01/01)

性別 女性



▼「資格更新申請情報の入力」画面へ

注意：決済前であれば、「販売士資格更新の流れ」画面より申込の取り消しが可能です。

▼「販売士資格更新の流れ」（申込の取り消し）画面をご参照ください。

「資格更新申請情報の入力」画面より**資格更新申請情報を入力**します。

▼「資格更新申請情報の入力」画面（1 / 2）

「資格更新申請情報の入力」画面での入力情報は下記のとおりです。

- ・ 基本情報（**必須**）
- ・ 自宅住所（**必須**）
- ・ 勤務先情報
- ・ 送付先情報（通信教育の教材等を送付する住所です。未入力の場合、自宅住所に送付されます。）



▼「資格更新申請情報の入力」画面（2 / 2）へ

▼「資格更新申請情報の入力」画面（2 / 2）

資格者専用サイト

アカウント ログアウト

勤務先情報住所

勤務先名

勤務先電話番号

03-6402-6154 のようにハイフンを入力してください。

勤務先郵便番号

101-0001 のようにハイフンを含めた半角文字で入力してください。

勤務先都道府県

勤務先住所

勤務先建物名など

勤務先種別

送付先情報

通信教育の教材を送付する住所を入力してください。
入力されない場合は、上記の自宅住所に送付されます。

送付先郵便番号

101-0001 のようにハイフンを含めた半角文字で入力してください。

送付先都道府県

送付先住所

送付先建物名など

送付先氏名

申し込む

各必要事項ご入力後、お申し込みください



② 決済（お支払い）へお進みください。

注意：決済前であれば、「販売士資格更新の流れ」画面より申込の取り消しが可能です。

▼「販売士資格更新の流れ」（申込の取り消し）画面をご参照ください。

② 決済（お支払い）



「受講料、更新手数料のお支払」画面より**お支払い手続き（決済）**をします

▼「受講料、更新手数料のお支払」画面

資格者専用サイト

アカウント ログアウト

3級販売士資格更新: 受講料、更新手数料のお支払

登録者情報

資格更新申請

証書番号	5-3-99999
資格更新種別	3 級販売士通信教育
メールアドレス	aaa@gmail.com
氏名	日商 日子
氏名(フリガナ)	ニッショウ ニチコ
生年月日	平成2年1月1日 (1990/01/01)
性別	女性
自宅住所	101-0064 東京都千代田区 00-1234-5678
勤務先	

送付先

3 級販売士通信教育の送付物は「自宅住所」宛にお送りします。

お支払内容

申込種別: 3 級販売士通信教育
金額 :X,XXX円 (税込)
(受講料と更新手数料を含みます。)

入力情報ご確認の上、決済ページにおすすみください

上記の情報で資格更新を申請します。
よろしければ、決済に進んでください。

申し込む(決済ページに進みます。)

登録者情報

メールアドレス	aaa@gmail.com
姓名(フリガナ)	ニッショウ ニチコ
生年月日	平成2年1月1日 (1990/01/01)
性別	女性

更新可能な資格

以下の資格が更新可能です。

1級販売士	5-1-99999	更新処理
2級販売士	10-2-99999	更新処理
3級販売士	5-3-99999	更新処理

☐ 特定商取引法に關わる表記

販売士専用サイトマニュアル

基本情報の編集

メールアドレス変更

ログアウト

- * 決済ページにて「クレジットカード」または「コンビニエンスストア」払いをお選びください。その後、決済画面に従って、処理を行ってください。
- * 決済申請が完了すると、ご登録メールアドレスに通知がありますので、ご確認ください。
- * 決済前であれば、「販売士資格更新の流れ」画面より申込の取り消しが可能です。
▼「販売士資格更新の流れ」（申込の取り消し）画面をご参照ください。

▼「販売士資格更新の流れ」（申込の取り消し）画面

資格者専用サイト

アカウント ログアウト

3級販売士資格更新の流れ

更新のご案内

3級販売士資格更新のご案内

3級販売士資格更新対象者の皆様へ
資格更新のご案内をご覧ください。

更新案内を読む更新講習会・通信教育講座について

基本情報

証書番号5-3-99999未確認

姓名(フリガナ)ニッショウニチコ

確認開始日時

生年月日昭和61年10月25日
(1986/10/25)

確認完了日時

資格更新

13級販売士通信教育申し込み

2017/09/21 13:21

決済処理が完了していません。
「決済画面に進む」ボタンを押して、決済処理を行ってください。

申込を取り消す申込申請書を修正する決済画面に進む

2決済

登録者情報

メールアドレスaaa@gmail.com

姓名(フリガナ)ニッショウニチコ

生年月日昭和61年10月25日
(1986/10/25)

性別女性

更新可能な資格

以下の資格が更新可能です。

1級販売士5-1-99999

更新処理

2級販売士5-2-99999

更新処理

3級販売士5-3-99999

更新処理

☐ 特定商取引法に関わる表記

決済前の申込の取り消しはこちらから行ってください

③ 教材の発送 → 教材学習



決済完了（お支払い）が確認できましたら、**教材の発送**をいたします。

教材学習をお願いいたします。（サイト上では行えません。）

※領収書は「販売士資格更新の流れ」画面に「領収書(法人宛)を印刷する」「領収書(個人宛)を印刷する」ボタンが表示されますので、各ボタンから発行できます。

④ 確認テスト



通信教育をお申込みされた方は、決済完了（お支払い）後、ログイン後画面より**確認テスト**を受けることができます。通信教育教材学習後に**確認テスト**をご受験ください。

▼「販売士専用サイト」ログイン後画面

資格者専用サイト

アカウント ログアウト

ログインしました。

通信教育受講後の確認テストはこちらから

資格更新状況

3級販売士の更新申請を受け付けました。
後日、テキストが届きますので、学習の上、もう一度本サイトにログインし、確認テストを受験してください。
確認テストに合格することで、更新手続きが完了いたします。

更新状況

販売士専用サイト：初期登録

① メールアドレスの確認 ✓ 確認済み
ログイン用のメールアドレス宛のメールが正しく送信できるかを確認します。

② 基本情報の登録 ✓ 確認済み
氏名、生年月日、性別などの資格者の基本情報を登録します。

登録者情報

メールアドレス: aaa@gmail.com
姓名(フリガナ): ニッショウ ニチコ
生年月日: 平成2年1月1日 (1990/01/01)
性別: 女性

更新可能な資格

以下の資格が更新可能です。

2級販売士 15-2-99999

更新処理



▼「販売士資格更新の流れ」画面へ

▼「販売士資格更新の流れ」画面

資格者専用サイト

アカウント ログアウト

3級販売士資格更新の流れ

更新のご案内

3級販売士資格更新のご案内

3級販売士資格更新対象者の皆様へ
資格更新のご案内をご覧ください。

更新案内を読む 資格更新案内リーフレット

新しい認定証（カード）のお届けは、確認テスト合格日（通信教育講座の場合）の翌々月末頃を予定しています。3月末までに新しい認定証（カード）の受取りをご希望の方は、1月末までに通信教育講座を受講・修了していただきますようお願いいたします。

3

基本情報

証書番号	77-3-99999	確認済み	姓名(フリガナ)	ニッショウ ニチコ
確認開始日時			生年月日	平成2年1月1日 (1990/01/01)
確認完了日時				

資格更新

1 3級販売士通信教育申し込み

2020/09/25 19:18

2 決済

2020/09/25 19:22

領収証は以下より印刷してください。

領収証(法人宛)を印刷する 領収証(個人宛)を印刷する

3 教材の発送

教材は申込後、7～10営業日で発送されます。

4 確認テスト

テキスト到着後、学習の上、確認テストを受験してください。
※ 確認テストの結果が不合格の場合は、再度受験してください。

3級確認テスト

5 認定証の発送

登録者情報

メールアドレス	aaa@gmail.com
姓名(フリガナ)	ニッショウ ニチコ
生年月日	平成2年1月1日 (1990/01/01)
性別	女性

更新可能な資格

以下の資格が更新可能です。

3級販売士

77-3-99999

更新処理

特定商取引法に関する表記

プライバシーポリシー

販売士専用サイトマニュアル

基本情報の編集

メールアドレス変更

ログアウト

確認テストに合格すると、「資格更新 ④確認テスト」の横に合格日時が表示されます。

▼「販売士資格更新の流れ」画面 （確認テスト合格後）へ

▼「販売士資格更新の流れ」画面（確認テスト合格後）



⑤ 認定証の発送




確認テスト全てに合格すると、**認定証の発送**を行います。

お受け取りになりましたら、大切に保管してください。

Ⅲ 資格更新（講習会をお申し込みの方）

※2020年度は中止

① 講習会の申し込み



ログイン後「更新手続き」画面より講習会の申し込みができます。

▼「販売士専用サイト」ログイン後画面

資格者専用サイト

ログインしました。

販売士専用サイト：初期登録

① メールアドレスの確認
ログイン用のメールアドレス宛のメールが正しく送信できるかを確認します。 ✓ 確認済み

② 基本情報の登録
氏名、生年月日、性別などの資格者の基本情報を登録します。 ✓ 確認済み

③ 資格の登録
保有している資格の証書番号を入力します。入力された番号は資格者データベースと照合されます。 ✗ 未確認

お持ちの資格の一覧 + 証書番号を入力する

手続きの選択

ご希望する手続きを選択してください。

更新手続き
販売士の資格更新手続きに進みます。

更新手続きに進む

講習会の申し込みはこちらから

登録者情報

メールアドレス
aaa@gmail.com

姓名(フリガナ)
ニッショウ ニチコ

生年月日
平成2年1月1日
(1990/01/01)

性別
女性

更新可能な資格

以下の資格が更新可能です。

2級販売士
10-2-999999

更新処理

特定商取引法に関わる表記

販売士専用サイトマニュアル

基本情報の編集

▼「更新可能な資格」画面

資格者専用サイト

更新可能な資格

更新する資格を選択してください。
以下の証書番号の資格の更新手続きを行うことができます。

証書番号(10-3-999999) 証書番号(25-1-999999) 証書番号(15-2-999999)

申し込む資格を選びます

登録者情報

メールアドレス
aaa@gmail.com

姓名(フリガナ)
ニッショウ ニチコ

生年月日

▼「販売士資格更新の流れ」画面へ

▼「販売士資格更新の流れ」画面

資格者専用サイト

アカウント ログアウト

3級販売士資格更新の流れ

基本情報

証書番号

5-3-99999

確認済み

確認開始日時

確認完了日時

資格更新

A) 通信教育に申し込む

販売士資格更新通信教育講座（実施：一般社団法人日本販売士協会）を受講・終了することにより、資格を更新いただけます。

※申込時に、受講料（6,638円）をクレジット決済またはコンビニ決済にてお支払いいただけます（受講料には資格更新手数料 2,060円を含みます）。

※別途、サイト利用手数料 378円がかかります。

※教材到着後、本サイト上から確認テストをご受験いただき、合格することにより、更新手続きは完了となります。

申し込む

B) 講習会に申し込む

販売士資格更新講習会（実施：日本商工会議所）を受講・修了することにより、資格を更新いただけます。

講習会申し込みはこちらから

申し込む

登録者情報

メールアドレス

aaa@gmail.com

姓名(フリガナ)

ニッショウ ニチコ

生年月日

平成2年1月1日
(1990/01/01)

性別

女性

更新可能な資格

以下の資格が更新可能です。

1級販売士

5-1-99999

更新処理

2級販売士

10-2-99999

更新処理

3級販売士

5-3-99999

更新処理



▼「講習会申し込み」画面

資格者専用サイト

アカウント ログアウト

3級販売士: 講習会

開催日	会場	受付終了	
2017/10/17	東京（1回目）	2017/10/05	選択する
2017/10/18	大阪（1回目）	2017/10/05	選択する
2017/10/24	釧路	2017/10/12	選択する
2017/10/24	新潟	2017/10/12	選択する
2017/10/25	帯広	2017/10/12	選択する

登録者情報

メールアドレス

aaa@gmail.com

姓名(フリガナ)

ニッショウ ニチコ

生年月日

平成2年1月1日
(1990/01/01)

性別

女性

更新可能な資格

2級販売士

10-2-99999

更新処理

3級販売士

10-3-99999

更新処理

申込

3級販売士: 講習会に申し込めますか？

申し込む

講習会の申し込みは、会場を選択後、こちらから



「資格更新申請情報の入力」画面より**資格更新申請情報を入力**します。

▼「資格更新申請情報の入力」画面（1 / 2）

3級販売士通信教育

◆ 資格更新申請情報の入力

販売士の資格更新の申請情報を入力してください。
こちらに入力した情報が申請情報として資格者データベースに登録されます。

必要事項をご入力ください

◆ 基本情報

必須 姓
例：日商

必須 名
例：太郎

必須 姓(フリガナ)
ニッショウ
全角のカタカナで入力してください。例：ニッショウ

必須 名(フリガナ)
ニチコ
全角のカタカナで入力してください。例：タロウ

必須 性別
女性
性別を選択してください。

必須 生年月日
1990-01-01
生年月日を西暦で入力してください。

登録者情報

メールアドレス
aaa @smile-works.co.jp

姓名(フリガナ)
ニッショウ ニチコ

生年月日
平成2年1月1日
(1990/01/01)

性別
女性

☐ 特定商取引法に関わる表記

[プライバシーポリシー](#)

[販売士専用サイトマニュアル](#)

[基本情報の編集](#)

[メールアドレス変更](#)

[ログアウト](#)

「資格更新申請情報の入力」画面での入力情報は下記のとおりです。

- ・ 基本情報（**必須**）
- ・ 自宅住所（**必須**）
- ・ 勤務先情報
- ・ 送付先情報（講習会受講案内を送付する住所です。未入力の場合、自宅住所に送付されます。）



▼「資格更新申請情報の入力」画面（2 / 2）へ

▼「資格更新申請情報の入力」画面（2 / 2）

資格者専用サイト

アカウント ログアウト

勤務先情報住所

勤務先名

勤務先電話番号

勤務先郵便番号

勤務先都道府県

勤務先住所

勤務先建物名など

勤務先種別

送付先情報

講習会の受講案内を送付する住所を入力してください。
入力されない場合は、上記の自宅住所に送付されます。

送付先郵便番号

送付先都道府県

送付先住所

送付先建物名など

送付先氏名

申し込む

各必要事項ご入力後、お申し込みください



② 決済（お支払い）へお進みください。

注意：決済前であれば、「販売士資格更新の流れ」画面より申込の取り消しが可能です。

▼「販売士資格更新の流れ」（申込の取り消し）画面をご参照ください。

② 決済（お支払い）



「受講料、更新手数料のお支払」画面より**お支払い手続き（決済）**をします

▼「受講料、更新手数料のお支払」画面

資格者専用サイト

アカウント ログアウト

3級販売士資格更新: 受講料、更新手数料のお支払

登録者情報

資格更新申請

証書番号	5-3-99999
資格更新種別	3 級販売士更新講習会
メールアドレス	aaa@gmail.com
氏名	日商 日子
氏名（フリガナ）	ニッショウ ニチコ
生年月日	平成2年1月1日 (1990/01/01)
性別	女性
自宅住所	101-0064 東京都千代田区 00-1234-5678
勤務先	

送付先

3 級販売士更新講習会の送付物は「自宅住所」宛にお送りします。

お支払内容

申込種別： 3 級販売士更新講習会
金額： 6,638円（税込）
（受講料と更新手数料を含みます。）

入力情報ご確認の上、決済ページにおすすみください

上記の情報で資格更新を申請します。
よろしければ、決済に進んでください。

申し込む(決済ページに進みます。)

更新可能な資格

以下の資格が更新可能です。

1級販売士
5-1-99999

更新処理

2級販売士
10-2-99999

更新処理

3級販売士
5-3-99999

更新処理

☐ 特定商取引法に關わる表記

☒ 販売士専用サイトマニュアル

基本情報の編集

メールアドレス変更

ログアウト

- * 決済ページにて「クレジットカード」または「コンビニエンスストア」払いをお選びください。その後、決済画面に従って、処理を行ってください。
- * 決済申請が完了すると、ご登録メールアドレスに通知がありますので、ご確認ください。
- * 決済前であれば、「販売士資格更新の流れ」画面より申込の取り消しが可能です。
▼「販売士資格更新の流れ」（申込の取り消し）画面をご参照ください。

▼「販売士資格更新の流れ」（申込の取り消し）画面

資格者専用サイト

アカウント ログアウト

3級販売士資格更新の流れ

更新のご案内

3級販売士資格更新のご案内

3級販売士資格更新対象者の皆様へ
資格更新のご案内をご覧ください。

更新案内を読む 更新講習会・通信教育講座について

基本情報

証書番号 40-1-99999 未確認

確認開始日時

確認完了日時

姓名(フリガナ) ニッショウ ニチコ

生年月日 平成2年1月1日
(1990/01/01)

資格更新

1 3級販売士更新講習会:仙台会場(2017/11/13開催)申し込み

申請書の作成が完了していません。
「申込申請書を作成する」ボタンを押して、申請書を作成してください。

申込を取り消す 申込申請書を作成する

2 決済

登録者情報

メールアドレス aaa@gmail.com

姓名(フリガナ) ニッショウ ニチコ

生年月日 平成2年1月1日
(1990/01/01)

性別 女性

更新可能な資格

以下の資格が更新可能です。

1級販売士 40-1-99999

更新処理

2級販売士 10-2-99999

更新処理

3級販売士 10-3-99999

更新処理

決済前の申込の取り消しはこちらから行ってください

③ 受講案内の発送



決済完了（お支払い）が確認できましたら、**受講案内を発送**いたします。

※領収書は「販売士資格更新の流れ」画面に「領収書(法人宛)を印刷する」「領収書(個人宛)を印刷する」ボタンが表示されますので、各ボタンから発行できます。

④ 講習会の受講



お申し込みされた会場にて**講習会の受講**をお願いいたします。

⑤ 認定書の発送




講習会の受講修了後、**認定証の発送**を行います。

お受け取りになりましたら、大切に保管してください。

Ⅳ 遅延更新（通信教育のみ）

① 遅延更新（通信教育の申し込み）



ログイン後「証書番号を入力する」画面より遅延更新ができます。

▼「販売士専用サイト」ログイン後画面

資格者専用サイト

全体の管理者

管理メニュー

アカウント

ログアウト

すでにログインしています。

登録者情報

メールアドレス
aaa@smile-works.co.jp

姓名(フリガナ)
ニッショウ ニチコ

生年月日
平成2年1月1日
(1990/01/01)

女性

販売士専用サイト：初期登録

① メールアドレスの確認
ログイン用のメールアドレス宛のメールが正しく送信できるかを確認します。
確認済み

② 基本情報の登録
氏名、生年月日、性別などの資格者の基本情報を登録します。

③ 資格の登録
保有している資格の証書番号を入力します。入力された番号は資格者データベースと照合されます。
お持ちの資格の一覧 証書番号を入力する

遅延更新はこちらから

特定商取引法に関わる表記

プライバシーポリシー

販売士専用サイトマニュアル



▼「資格情報の登録」画面へ

▼「資格情報の登録」画面

The screenshot shows the 'Qualification Information Registration' page. At the top, there's a navigation bar with '資格者専用サイト', '全体の管理者', '管理メニュー', 'アカウント', and 'ログアウト'. The main heading is '資格情報の登録'. Below it, a message states: '保有している資格の証書番号を登録してください。' (Please register the certificate number of the qualification you possess). A red box highlights a notice: '更新案内の文書は9月中旬頃に目処に順次送付しております。更新案内を受け取ってから更新手続きにお進みください。' (We will send the update guide documents to you in order around mid-September. Please wait for the update guide and then proceed with the update procedure). The '必須 証書番号' (Required Certificate Number) field is empty. A red 'H' points to the example text below: '例：99-3-99999 のように半角数字とハイフンのみで入力してください。' (Please enter only half-width numbers and hyphens, like the example: 99-3-99999). A blue callout box points to the '証書番号' field with the text '証書番号(*)を入力して登録します' (Enter the certificate number (*) to register). Below the field, there's a message: '資格更新を行う方は更新案内の文書に記載した更新番号を入力してください。証書番号と更新番号を元に本人確認を行わせていただきます。' (Those who update their qualification must enter the update number listed in the update guide document. We will perform identity verification based on the certificate number and the update number). There are two buttons: '更新番号とは?' (What is the update number?) and '遅延更新とは?' (What is delayed update?). Below these, there's an '更新番号' (Update Number) field. A message below it says: '資格更新手続きの方は必ず入力してください。' (Those who are updating their qualification must enter this). At the bottom, there's a large blue button '証書番号を登録する' (Register Certificate Number) and a link '登録せずに戻る' (Return without registering). On the right side, there's a '登録者情報' (Registered User Information) section with fields for 'メールアドレス' (Email Address: aaa@smile-works.co.jp), '姓名(フリガナ)' (Name (Kana): ニッショウ ニチコ), '生年月日' (Date of Birth: 平成2年1月1日 (1990/01/01)), and '性別' (Gender: 女性). There are also links for '特定商取引法に關する表記' (Notice regarding the Act on Specified Commercial Transactions) and 'プライバシーポリシー' (Privacy Policy). At the bottom right, there are buttons for 'メールアドレス変更' (Change Email Address) and 'ログアウト' (Logout).

- * 証書番号は正しくご入力ください。

入力例：証 14 -1 第 999 99 号の方場合 ⇒ 14 -1-99999

誤った証書番号をご入力しますと、確認のため更新手続きに時間がかかる場合がございます。

- * 遅延更新の説明は **H** からご確認ください。

- * 遅延更新の際は更新番号は不要です。



▼「遅延更新可能な資格」画面へ

▼「遅延更新可能な資格」画面

資格者専用サイト

全体の管理者

管理メニュー

アカウント

ログアウト

証書番号を登録しました。

更新可能な資格

更新する資格を選択してください。
以下の証書番号の資格の更新手続きを行うことができます
本年度に更新可能な資格はありません。

遅延更新可能な資格

更新する資格を選びます

遅延更新する資格を選択してください。
以下の証書番号の資格の遅延更新手続きを行うことができます。

証書番号(40-2-99955)

証書番号(40-3-99988)

証書番号(40-1-99915)

登録者情報

メールアドレス
aaa@smile-works.co.jp

姓名(フリガナ)
ニッショウ ニチコ

生年月日
平成2年1月1日
(1990/01/01)

性別
女性

☐ 特定商取引法に関わる表記

☒ プライバシーポリシー

☒ 販売士専用サイトマニュアル



▼「販売士資格更新の流れ」画面へ

▼「販売士資格更新の流れ」画面

資格者専用サイト

1級販売士資格更新の流れ

更新のご案内

1級販売士 遅延更新について

遅延更新の詳細については、以下をご覧ください。

遅延更新とは？

新しい認定証（カード）のお届けは、確認テスト合格日（通信教育講座の場合）の翌々月末頃を予定しています。3月末までに新しい認定証（カード）の受取りをご希望の方は、1月末までに通信教育講座を受講・修了していただきますようお願いいたします。

基本情報

証書番号	7-1-99300	未確認	姓名(フリガナ)	ニッショウ ニチコ
	証書番号を修正する		生年月日	平成2年1月1日 (1990/01/01)
確認開始日時				
確認完了日時				

資格更新

A) 通信教育（遅延）に申し込む

販売士資格更新通信教育講座を受講・修了することにより、資格を更新いただけます。

※申込時に、更新料（9,128円）をクレジット決済またはコンビニ決済にてお支払いいただきます（更新料には資格更新手数料3,150円を含みます）。

※上記金額にはサイト利用手数料 378円が含まれています。

※教材到着後、本サイト上から確認テストをご受験いただき、合格することにより、更新手続きは完了となります。

通信教育申し込みはこちらから

申し込む

* 遅延更新の際は、講習会はお選びいただけません。

▼「申込」画面

資格者専用サイト

アカウント ▼ ログアウト

1級販売士: 通信教育講座

申込

通信教育申し込みはこちらから

1級販売士: 通信教育講座 申し込みますか?

申し込む

戻る

登録者情報

メールアドレス	aaa@gmail.com
姓名(フリガナ)	ニッショウ ニチコ
生年月日	平成2年1月1日 (1990/01/01)
性別	女性



▼「資格更新申請情報の入力」画面 へ

注意：決済前であれば、「販売士資格更新の流れ」画面より申込の取り消しが可能です。

▼「販売士資格更新の流れ」（申込の取り消し）画面をご参照ください。

「資格更新申請情報の入力」画面より**資格更新申請情報を入力**します。

▼「資格更新申請情報の入力」画面（1 / 2）

「資格更新申請情報の入力」画面での入力情報は下記のとおりです。

- ・ 基本情報（**必須**）
- ・ 自宅住所（**必須**）
- ・ 勤務先情報
- ・ 送付先情報（通信教育の教材等を送付する住所です。未入力の場合、自宅住所に送付されます。）



▼「資格更新申請情報の入力」画面（2 / 2）へ

▼「資格更新申請情報の入力」画面（2 / 2）

資格者専用サイト

アカウント ログアウト

勤務先情報住所

勤務先名

勤務先電話番号

03-6402-6154 のようにハイフンを入力してください。

勤務先郵便番号

101-0001 のようにハイフンを含めた半角文字で入力してください。

勤務先都道府県

勤務先住所

勤務先建物名など

勤務先種別

送付先情報

通信教育の教材を送付する住所を入力してください。
入力されない場合は、上記の自宅住所に送付されます。

送付先郵便番号

101-0001 のようにハイフンを含めた半角文字で入力してください。

送付先都道府県

送付先住所

送付先建物名など

送付先氏名

申し込む

各必要事項ご入力後、お申し込みください



② 決済（お支払い）へお進みください。

注意：決済前であれば、「販売士資格更新の流れ」画面より申込の取り消しが可能です。

▼「販売士資格更新の流れ」（申込の取り消し）画面をご参照ください。

② 決済（お支払い）



「受講料、更新手数料のお支払」画面より**お支払い手続き（決済）**をします

▼「受講料、更新手数料のお支払」画面

資格者専用サイト

アカウント ログアウト

1級販売士資格更新: 受講料、更新手数料のお支払

登録者情報

資格更新申請

証書番号	5-3-99999
資格更新種別	1級販売士通信教育
メールアドレス	aaa@gmail.com
氏名	日商 日子
氏名(フリガナ)	ニッショウ ニチコ
生年月日	平成2年1月1日 (1990/01/01)
性別	女性
自宅住所	101-0064 東京都千代田区 00-1234-5678
勤務先	

送付先

お支払内容

1級販売士 通信教育 の送付物は「自宅住所」宛にお送りします。

申込種別: 1級販売士通信教育
金額 :X,XXX円 (税込)
(受講料と更新手数料を含みます。)

上記の情報で資格更新を申請します。
よろしければ、決済に進んでください。

申し込み(決済ページに進みます。)

更新可能な資格

以下の資格が更新可能です。

1級販売士
5-1-99999
更新処理

2級販売士
10-2-99999
更新処理

3級販売士
5-3-99999
更新処理

特定商取引法に關わる表記

販売士専用サイトマニュアル

基本情報の編集

メールアドレス変更

ログアウト

- * 決済ページにて「クレジットカード」または「コンビニエンスストア」払いをお選びください。その後、決済画面に従って、処理を行ってください。
- * 決済申請が完了すると、ご登録メールアドレスに通知がありますので、ご確認ください。
- * 決済前であれば、「販売士資格更新の流れ」画面より申込の取り消しが可能です。
▼「販売士資格更新の流れ」（申込の取り消し）画面をご参照ください。

▼「販売士資格更新の流れ」（申込の取り消し）画面

資格者専用サイト

アカウント ログアウト

1級販売士資格更新の流れ

更新のご案内

1級販売士資格更新のご案内

1級販売士資格更新対象者の皆様へ
資格更新のご案内をご覧ください。

更新案内を読む更新講習会・通信教育講座について

登録者情報

メールアドレス
aaa@gmail.com

姓名(フリガナ)
ニッショウニチコ

生年月日
昭和61年10月25日
(1986/10/25)

性別
女性

基本情報

証書番号
5-3-99999
未登録

姓名(フリガナ)
ニッショウニチコ

確認開始日時

生年月日
昭和61年10月25日
(1986/10/25)

確認完了日時

資格更新

1 1級販売士通信教育申し込み
決済処理が完了していません。
「決済画面に進む」ボタンを押して、決済処理を行ってください。
2017/09/21 13:21

申込を取り消す申込申請書を修正する決済画面に進む

2 決済

更新可能な資格

以下の資格が更新可能です。

1級販売士
5-1-99999
更新処理

2級販売士
5-2-99999
更新処理

3級販売士
5-3-99999
更新処理

特定商取引法に関わる表記

決済前の申込の取り消しはこちらから行ってください

③ 教材の発送 → 教材学習



決済完了（お支払い）が確認できましたら、**教材の発送**をいたします。

教材学習をお願いいたします。（サイト上では行えません。）

※領収書は「販売士資格更新の流れ」画面に「領収書(法人宛)を印刷する」「領収書(個人宛)を印刷する」ボタンが表示されますので、各ボタンから発行できます。

④ 確認テスト



通信教育をお申込みされた方は、決済完了（お支払い）後、ログイン後画面より**確認テスト**を受けることができます。通信教育教材学習後に**確認テスト**をご受験ください。

▼「販売士専用サイト」ログイン後画面



▼「販売士資格更新の流れ」画面へ

▼「販売士資格更新の流れ」画面

資格者専用サイト

アカウント ▼ ログアウト

1級販売士資格更新の流れ

更新のご案内

1級販売士 遅延更新について

遅延更新の詳細については、以下をご覧ください。

遅延更新とは？

新しい認定証（カード）のお届けは、確認テスト合格日（通信教育講座の場合）の翌々月末頃を予定しています。3月末までに新しい認定証（カード）の受取りをご希望の方は、1月末までに通信教育講座を受講・修了していただきますようお願いいたします。

基本情報¹

証書番号

7-1-99300

の未確認

証書番号を修正する

姓名(フリガナ)

ニッショウ ニチコ

生年月日

平成2年1月1日
(1990/01/01)

確認開始日時

確認完了日時

資格更新

1 1級販売士通信教育申し込み

2020/09/25 19:42

2 決済

2020/09/25 19:45

領収証は以下より印刷してください。

領収書(法人宛)を印刷する 領収書(個人宛)を印刷する

3 教材の発送

教材は申込後、7～10営業日で発送されます。

4 確認テスト

テキスト到着後、学習の上、確認テストを受験してください。
※ 確認テストの結果が不合格の場合は、再度受験してください。

1級確認テスト

5 認定証の発送

履歴

申込日時

項目

状況

完了日時

2020/09/25 19:45

2019年度 1級販売士通信教育

支払い済

1級確認テスト

領収書(個人宛)

領収書(法人宛)

戻る

登録者情報

メールアドレス

aaa@gmail.com

姓名(フリガナ)

ニッショウ ニチコ

生年月日

平成2年1月1日
(1990/01/01)

性別

女性

更新可能な資格

以下の資格が更新可能です。

3級販売士

77-3-99999

更新処理

特定商取引法に関わる表記

プライバシーポリシー

販売士専用サイトマニュアル

基本情報の編集

メールアドレス変更

ログアウト

確認テストをご受験ください

確認テストに合格すると、「資格更新 ④確認テスト」の横に合格日時が表示されます。

▼「販売士資格更新の流れ」画面 （確認テスト合格後）へ

▼「販売士資格更新の流れ」画面（確認テスト合格後）



⑤ 認定証の発送



確認テスト全てに合格すると、**認定証の発送**を行います。

お受け取りになりましたら、大切に保管してください。

V その他 ご利用方法

【 ログイン 】

「販売士専用サイト」のトップ画面より**ログイン**します。

▼「販売士専用サイト」トップ画面

The screenshot shows the login page of the 'Sales Representative Dedicated Site'. At the top, there is a header with the site name and a navigation bar with '「販売士専用サイト」' and 'ログイン'. Below the header, a large box contains a message about user registration and login. A red button labeled '販売士専用サイトマニュアル' is on the right. A blue box highlights the login instructions: 'ご登録のメールアドレス、パスワードを入力してログインします'. To the right of this box are input fields for 'メールアドレス' and 'パスワード', a 'ログインを記憶する' checkbox, and a green 'ログイン' button. Below the input fields are three red buttons: 'パスワードを忘れましたか?', 'ユーザ確認のメールを受け取っていませんか?', and 'ユーザの凍結解除方法のメールを受け取っていませんか?'. At the bottom left, a blue button says '販売士専用サイトに登録されていない方はこちら'. Annotations A-F point to specific elements: A points to the login instructions, B points to the email input field, C points to the password input field, D points to the 'パスワードを忘れましたか?' button, E points to the 'ユーザ確認のメールを受け取っていませんか?' button, and F points to the '販売士専用サイトに登録されていない方はこちら' button.

資格者専用サイト

ユーザ登録もしくはログインしてください。

はじめて販売士専用サイトをお使いの方へ

販売士専用サイトへの登録方法や、資格更新の流れなどについては、以下のマニュアルをご覧ください。

販売士専用サイトマニュアル

「販売士専用サイト」 ログイン

ご登録のメールアドレス、パスワードを入力してログインします

■ 今年度（2020年度）資格更新対象者の方は、日本商工会議所から郵送による案内文書をご確認のうえ、お手続きくださいますようお願いいたします。
なお、案内文書は、9月28日から順次発送予定です。今年度更新対象の方でも案内文書が届かない場合は、日本商工会議所・事業部までご連絡ください。

■ 専用サイトからメールの送信元アドレスが info@kentei.ne.jp に変更されました。
ドメイン指定受信を設定されている場合は変更をお願いします。

本サイトの主な機能は以下のとおりです。

- 販売士資格の更新
・通信教育講座の受講申し込みおよび確認テスト
- 住所等の登録事項の変更申請

販売士専用サイトに登録されていない方はこちら

メールアドレス

パスワード

ログインを記憶する

ログイン

パスワードを忘れましたか?
ユーザ確認のメールを受け取っていませんか?
ユーザの凍結解除方法のメールを受け取っていませんか?

登録したメールアドレスが不明な場合はこちら

A B C D E F

【 パスワード忘れ 】

パスワードをお忘れの方は、**C**をご確認ください。

【 案内メールを再送 】

ユーザ確認のメールを受け取っていない方は、**D**をご確認ください。

【 凍結解除メール送信 】

パスワードを連続して誤り、アカウントを凍結されてしまった方は、**E**をご確認ください。

【 登録メールアドレスのお知らせメール送信 】

登録済みのメールアドレスをお忘れの方は、**F**をご確認ください。

【 基本情報の編集 】

「販売士専用サイト」ログイン後画面より**基本情報の編集**ができます。

▼「販売士専用サイト」ログイン後画面

資格者専用サイト

アカウント ▼ ログアウト

ログインしました。

販売士専用サイト：初期登録

① メールアドレスの確認 ✓ 確認済み
ログイン用のメールアドレス宛のメールが正しく送信できるかを確認します。

② 基本情報の登録 ✓ 確認済み
氏名、生年月日、性別などの資格者の基本情報を登録します。

手続きの選択

ご希望の手続きを選択してください。

更新手続き
販売士の資格更新手続きに進みます。

登録者情報

メールアドレス
aaa@gmail.com

姓名(フリガナ)
ニッショウ ニチコ

生年月日
平成2年1月1日
(1990/01/01)

性別
女性

☐ 特定商取引法に関わる表記

基本情報の編集 G

メールアドレス変更

ログアウト

基本情報の編集はこちらから



▼「基本情報編集」画面

資格者専用サイト

アカウント ▼ ログアウト

基本情報の編集

基本情報 Basic Information

姓(フリガナ)
ニッショウ

名(フリガナ)
ニチコ

生年月日
1990 ▼ 1月 ▼ 1 ▼

性別
女性 ▼

基本情報を更新する

登録者情報

メールアドレス
aaa@gmail.com

姓名(フリガナ)
ニッショウ ニチコ

生年月日
平成2年1月1日
(1990/01/01)

性別
女性

☐ 特定商取引法に関わる表記

必要箇所を編集後、更新します

【 メールアドレスの変更 】

ご登録のメールアドレスを変更されたい方は、**G** からご対応ください。